

WE CARE ABOUT FOOTBALL





AREA - 33846 KM2

POPULATION -

2640438

FACES OF MOLDOVA'S FA COACH EDUCATORS PROGRAM



MARDARI VITALIE Coach educator, instructor UEFA



OPREA DANUT Head of coach education Moldova's FA.



BUTELSCHI SERGHEI Technical Director Moldova's FA

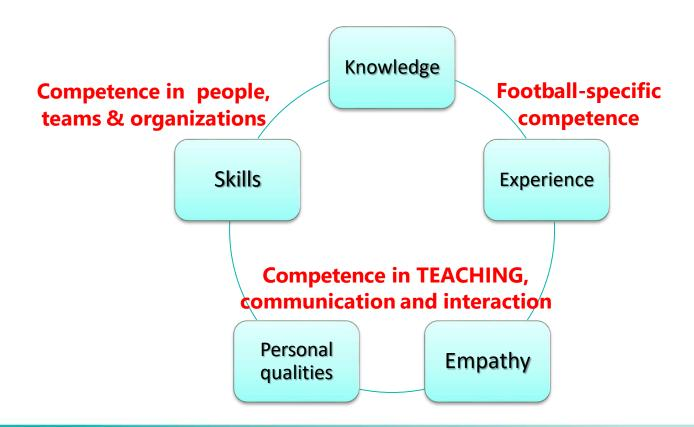


BUNEA NICOLAI Coach educator, instructor UEFA

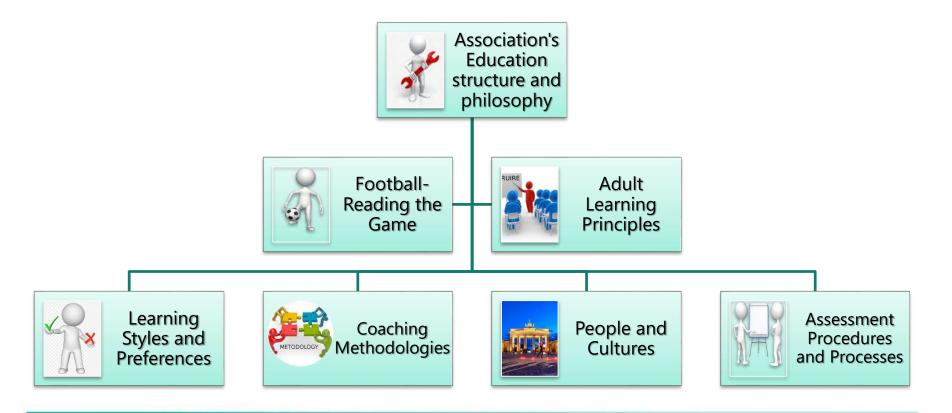


GULCEAC ERNEST -Manager Moldova's FA Federal Coach School

COMPETENCE PROFILE OF THE COACH EDUCATOR



THE KNOWLEDGE OF THE COACH EDUCATOR



SKILLS OF THE COACH EDUCATORS

Plans, records, states, achieves – coaching related outcomes Asks questions – Actively listens. Encourages discussion. Organizes group work for coaches. Sets tasks and assignments for the coach. Excels in presentation skills. Uses presentations tools

RECRUITEMENT CRITERIA



Holder of the appropriate UEFA Coaching Licenseminimum UEFA "A"



Playing Experienceminimum 5 years on semi-professional level



Coaching Experienceminimum 7 years



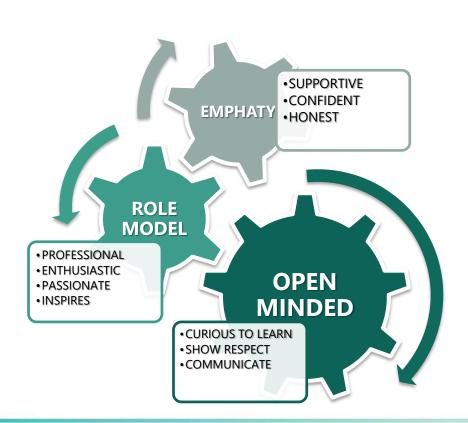
Understanding of Education Methodology



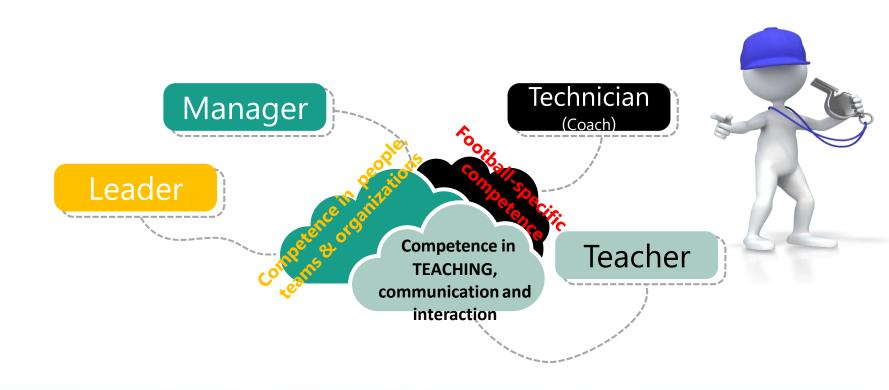
Knowledge of the Federation's Coach Education System



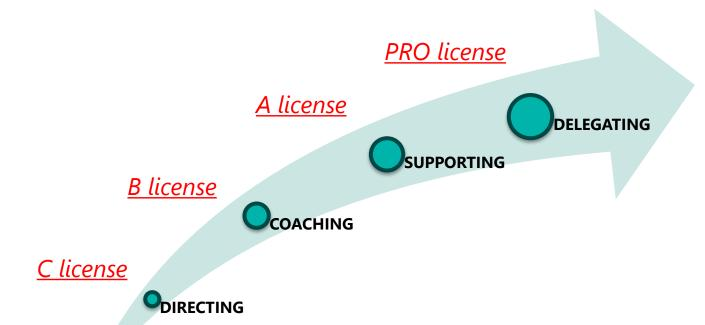
PERSONAL QUALITIES



ROLES OF THE COACH EDUCATOR



TEACHING STYLE



PROFILE OF THE COACH EDUCATOR



 A person with expertise in football, able to give detailed instructions to coaches about how to do what they do.



 A person with expertise in football, able to provide an overview of and give feedback on how coaches do what they do.








A protector, helper or guide.
 Not a teacher as such, but rather
a person with expertise in
football who advises others in
relation to issues that they
themselves have experienced.

 An experienced person who, through counselling, coaching, mentoring and feedback, shares their experience and expertise to support a coach's development.

TASKS OF PROFILE OF THE COACH EDUCATOR

- ✓ To help construct and develop the association's coach education programme in grassroots or elite football
- √ To develop resources
- ✓ To organise courses and further education
- ✓ To create an empowering learning environment
- ✓ To deliver course content
- ✓ To mentor and assess students and qualified coaches
- ✓ To maintain records such as the assessment results, personal development plans and portfolios
- ✓ To promote educational philosophies and set standards



THE LEARNING ALGORITHM

FEEDBACK

How am I going?

FEED-UP

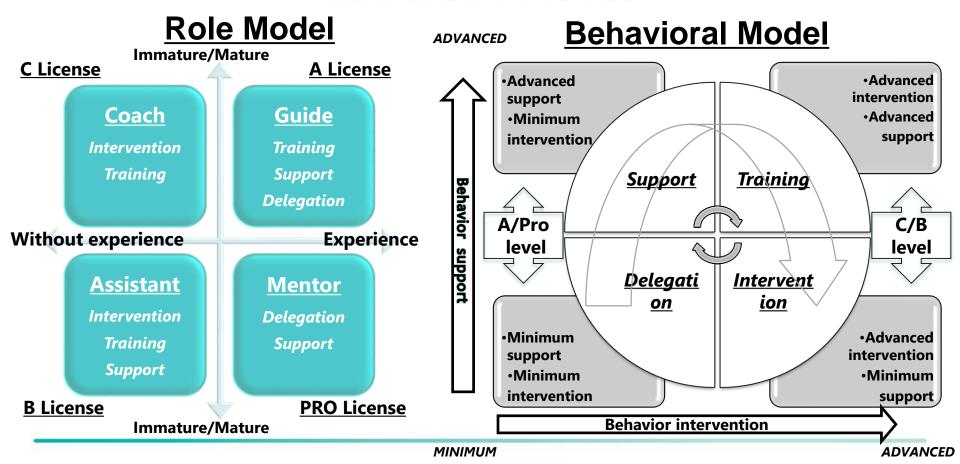
Where am I going?

FEED FORWARD

What's up next?

LEARNING





Role Model

Immature/Mature

C License

<u>Coach</u>

Intervention

Training

Without experience

Assistant
Intervention
Training

Support

Guide

Training Support Delegation

Experience

Mentor

Delegation Support

C level

- ✓ <u>Intervention</u>-is intended to direct the coach to the proposed objectives during the training process.
- ✓ <u>Training</u>-practical demonstration of how the proposed objectives could be achieved.

Immature/Mature

MINIMUM

C License

- ✓ <u>Advanced intervention</u> communication, open-ended questions, sharing knowledge.
- ✓ <u>Advanced support</u> -practical demonstration, correction.

Behavioral Model ADVANCED Advanced Advanced intervention support Advanced Minimum support intervention Training Support **Behavior** C/B level support <u>Delegati</u> Intervent ion on Advanced Minimum intervention support Minimum Minimum intervention support **Behavior intervention**

ADVANCED

Role Model

Immature/Mature

Coach Intervention

Training

Without experience

Assistant Intervention **Training** Support

B License

Immature/Mature

Guide

Training Support **Delegation**

Experience

Mentor

Delegation Support

B level

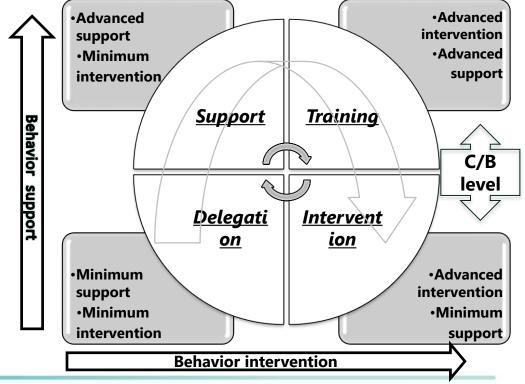
- ✓ **Intervention** is the form of discussions and communication on the proposed topic and the chosen tools.
- ✓ <u>Training</u>-how discussions influences the content and the practical realization.
- ✓ **Support**-We offer support for coach's ideas.

B License

- ✓ Advanced intervention discussion on the proposed objectives during the training process.
- ✓ Minimum support -we do not intervene in the training process.

ADVANCED

Behavioral Model



MINIMUM

ADVANCED

Role Model

Immature/Mature

A License

Coach

Intervention
Training

Without experience

Assistant
Intervention
Training
Support

Guide

Training
Support
Delegation

Experience

Mentor

Delegation Support

A level

- ✓ **Training**-how discussions influences the content and the practical realization.
- ✓ <u>Support</u>-We offer support for coach's ideas.
- ✓ <u>Delegation</u>-the approach is oriented on the self-realization of the proposed objectives.

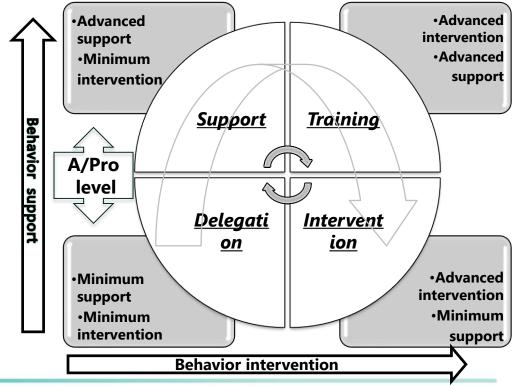
Immature/Mature

A License

- ✓ <u>Advanced intervention</u> to discuss the proposed objectives in the training process.
- ✓ <u>Minimum support</u> -we do not intervene in the training process.

ADVANCED

Behavioral Model



Role Model

Immature/Mature

Immature/Mature

Coach

Intervention **Training**

Without experience

Assistant

Intervention **Training** Support

Guide

Training Support **Delegation**

Experience

Mentor

Delegation Support

PRO License

PRO level

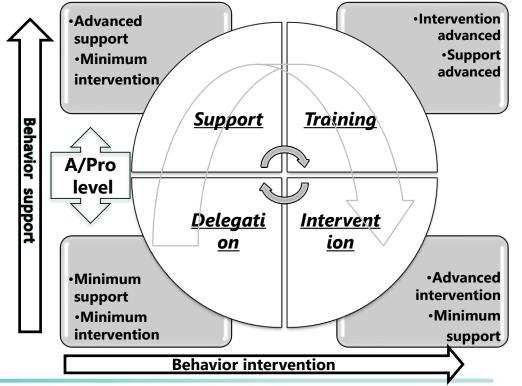
- ✓ <u>Support</u>-We offer support in coach's ideas.
- ✓ **<u>Delegation</u>**-the approach is to delegate to coach the self-realization of the proposed objectives.

PRO License

- ✓ <u>Minimum intervention</u> -coach educator intervenes only at the request of the coach.
- ✓ <u>Minimum support</u> -we do not intervene in the training process.

ADVANCED

Behavioral Model



MINIMUM

ADVANCED

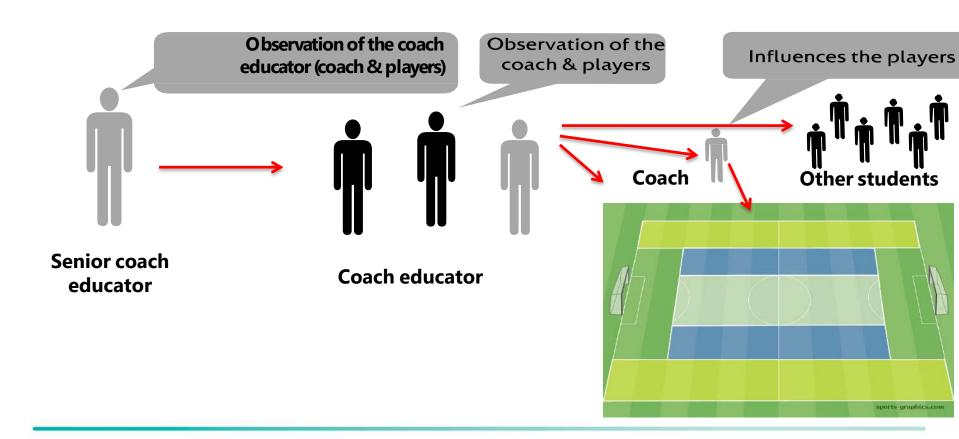
Content for theoretical and practical training on the residential modules of the training of instructors and mentors for trainers

Nº Module	Theory Practice	Chapter		Hours	Date
	T	Introduction		2	
	T/P	What is learning, based on real events. Course structure		3	
1	T/P	Methodology, game model		3	
	Р	Work of a mentor with a coach. Participation in a practical micro-seminar		3	
			Total	11	
	T/P	How adults learn		3	
2	Р	Concept of work and profile of the instructor/mentor		2	
4	T/P	Training methodology		3	
	Р	Work of a mentor with a coach. Participation in a practical micro-seminar		3	
			Total	11	
	Т	Mentor/Instructor development methodology for trainers		3	
3	T	The art of feedback and reflection in the work of a mentor		2	
3	Р	Training methodology		3	
	Р	Work of a mentor with a coach. Participation in a practical micro-seminar		3	
			Total	11	
	T	The art of feedback and reflection in the work of a mentor		4	
4	T	The art of presentation		1	
	Р	Work of a mentor with a coach. Participation in a practical micro-seminar		3	
			Total	8	
	T/P	Reflection		3	
5	Т	Leadership.		3	
-	P	Work of a mentor with a coach. Participation in a practical micro-seminar		2	
			Total	8	
	Р	Exam process		2	
	P .	Interactivity in learning		2	
6	P	Portfolio Protection		2	
	<u> </u>	Summing up the course		2	
	<u> </u>	Canada ap are obates	Total	8	
			Total	55	

CONTENT

CONTENT

PRACTICAL SESSIONS



ASSESSMENT CRITERIA

Оценочный лист по практическому занятию для наставника/инструктора

Тип лицензии инструктора	ФИО кандидата					
UEFA PRO	Команда		Погода			
UEFA A	Тренер				_	
UEFA B	Дата		Место			
UEFA C	Начало занятия		Конец за	нятия		
	Оценочные критер	рии		Α	В	C
Персональные качества						
1. Физическая форма, Ман	ера поведения, Одежд	а, Мотивация, Быть примеј	ром			
2. Риторика, Владение тер выбор позиции	минологией, громкость	, произношение, передвиж	кения,			
Перед выполнением дида	SITMINECTOR VIDENTIALI	AIA.				
перед выполнением дид	иктического упражнени					
3. Ясные инструкции до ко тематика тренировочно		ься работающие тренеры, ие возрастной группе, колич	чество			
4. Ясные инструкции чем б они будут делать?	будут заниматься не раб	ботающие на полетренеры	і: Что			
Во время дидактического	упражнения:					
5. Позиция						
6. Выбор момента для кон	сультации тренера					
7. Интерактивность с не ра	аботающими тренерамі	и				
8. Создание учебной атмо- высказывать мнения, д		даты чувствуют себя свобо,	дно и			
9. Выступает как инициато	р дискуссии и выступає	ет в роли гида в мыслителы	ном			

6. Выбор момента для консультации тренера		
7. Интерактивность с не работающими тренерами		
8. Создание учебной атмосферы, в которой кандидаты чувствуют себя свободно и высказывать мнения, дискутировать		
9. Выступает как инициатор дискуссии и выступает в роли гида в мыслительном процессе, а не дает оценку кандидату сверху - вниз		
10.Позитивный коучинг: создает ощущение комфорта для кандидата, с хорошо продуманной дефиницией как улучшить его качества, а не критикой проведенной тренировки		
11. Эмоции: Как преподаватель справляется с различного рода трудностями (конфликтами)		
12. Умение задавать вопросы. (Открытые или закрытые)		

А = Хорошо – В - удовлетворительно - С = плохо

Дидактическі	ие сферы для со	вершенств	ования. Заключе	ение и рекоменд	ации
Экзаменатор 1		Подпись		2	
Экзаменатор 2		Подпись		Экзаменован	Не экзаменован

PORTFOLIO TUTORS

Football autobiography(as a player/coach/tutor). **UEFA Tutor Profile** Self-scan survey at the beginning of the course(2 colleagues). **Personal learning objectives Practical training planning** Methodical materials presentations, modular analyzes Self-scan survey at the end of the course. Conclusions and personal goals for the future

MODELING <u>RBL</u>

clasic și de grup)

3.Reflex reactia, Tranzitia imediată de

GAME

METHODOLOGY

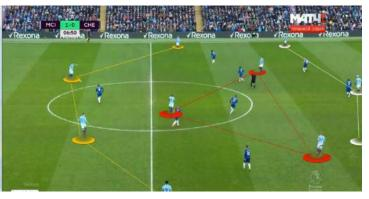
contraatacul

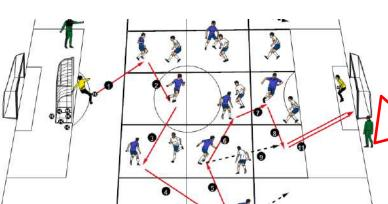
Reorganizarea în faza defensivă

în profunzime (accperire reciprocă, controlul zonelor libere).

4. Organizare pentru a crea linii multiple

pasere în spate





1	GEOGRAFIA TACTICA	PRINCIPII	SUB	PRINCIPII		SUB SUB PRINCIPI	1
		1.Construcție sigură și controlată	3. Formarea liniilor d	ia progresivă a mingi		Prima aringere Poziția corpului Joc din prima Demarcarea Crearea de soatiu pentru sine s	si parterer
		2.Dezvoltarea atacului	Schimh de poziții, triunghiurilor și romburilor în 7. Crearea și cuceirir 8. Schimbare rapică 9. Alternarea ritmuli 10. Pase și interacțiun 11. Poziții de susținer	ea spațiului de direcție ui de joc ni penetrante		Dribling Schimbare de ritm Orientarea în spațiu Crearea de spațiu pentru sine și infikrarea și demarcarea în spat Demarcarea între linii Demarcarea între linii Invaluirea	
⇒	(* † † † †)	3.Cream situațiilor de finalizare	15. Jocul în zonele per	n extremă per în fața porții advi		14. Pasare 15. Joc la al treilea, 16. Un-doi 17. Redublare la al treilea	4
	NOI AM RECĂPĂTA	T POSESIA. THANKY IA DEFENSIVA	Ă-ATAC.		NOI AM PIER	DUT POSESIA. TRANZITIA ATAC-DE	FENSIVĂ.
SEOGRA	FIA PRINCIPII	SUB PRINCIPII	SUB SUB PRINCIPII	GEOGRAFIA	PRINCIPII	SUB PRINCIPII	SUB SUB PRINCIPII
		Dupi deposedare pasare rapidă. Agriuni verticale în profunzime. Inditrare și pase filtrante (Contraatac dasic și de grup)	1.Ocuparea pozițiilor inițiale		3. Evitarea	Contrapresing imediat cu scopul de a returna posesia 1.Forțăm oponentul să grepească 2.Participăm activ la presing	1.Reilex. Reacția. Tranziția imediată de la acțiuni ofensive către cele defensive
-	1.C Earea situațiilor de gol ca urmarea	După éeposedare pasare rapidă. Acțiuni verticale în profunzime. Infiltrare și pasa filtrarte (Contrastar.	Reflex,reacția. Tranziția imediată de la acțiuni defensive către cele	6 Jan 1	situaților de gol la propria	Contrapresing imediat cu scopul de a returna posesia 3.Blocam liniile de pasare	Presiune imediată pe jucătorul advers cu mingea

NOI AVEM POSESIA

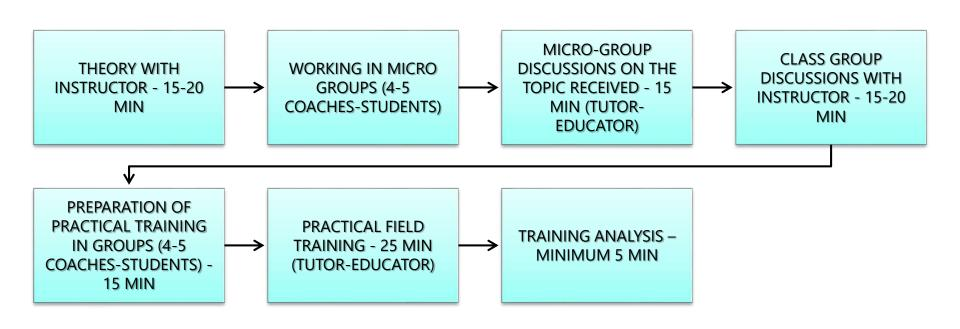
GEOGRAFIA TACTICA	PRINCIPII	SUB PRINCIPII	SUB SUB PRINCIPII	
()共	5.Controlām jocul adversarului	Controlul zonei de construcție a adversarului Presiune pe minge(defensivă activă)	Poziție corectă, orientarea pe teren Interceptarea și deposedarea mingii Nu ne aruncăm	
6 (P.)	6.Directionarea adversarului	Organizare defensivă compactă 4.Echilibrui Bonarea zonei centrale Orecționarea atacului advers	4.Distanța 5.Plasamentul 6.Direcționarea adversarului	
A TELL A	7. Evitarea situațiilor de gol și al loviturilor la propria poartă	7. Evitarea situațiilor de gol după pasă lungă și centrări 8. Apărăm spațiul din spatele fundașilor 9. Triunghiul defensiv 10. Poziționare compactă W	7.Tatonarea 8.Controlul proprie zone 9.Nu ne intersectim 10.Dublarea	

ofensive.

3.Contraatac individual.

TRAINING SESSION

THE WAY OF WORKING ON THE MODULES



MONITORING PLATFORM



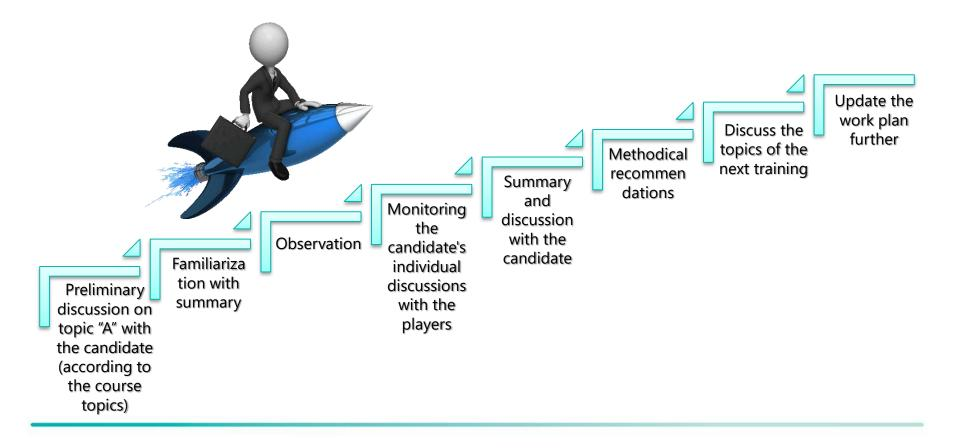




DIGITAL PLATFORM

SOCIAL MEDIA DOCUMENT REPORT

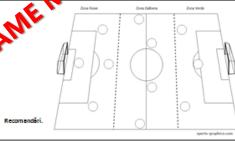
WORK WITH COACH EDUCATORS – TRAINING MONITORING



ANALIZA PROCESULUI DE ANTRENAMENT

Data:	Scopuri:			
Antrenor:				
Echipa:				
Numărul jucătorilor:				
Calitatea terenului:	Inventar:			
Ora desfășurării:				
Durata:				
REALIZAREA PRINCIPIILOR DE	BAZA A PROCESULI	UI DE	ANTRE	ENAMENT:
Organizarea procesului de antrenament		Da	Nu	Comentarii
Prezența conspectului				
Aspectul exterior al antrenorului				
Punctualitatea				
Siguranța organizării				
Corespunderea dimensiunilor terenului cu tematica anti	renamentului			
Crearea unui mediu sigur de învățare			•	
Motivează și încurajează				
Dezvoltă și perfecționează abilitățile jucătorului(
Tolerant la greșeli				
Dă timp pentru reflexie				
Feedback(reacția jucătorilor)				. 🔼
Desfășurarea procesului de antrenament				
Corespunderea temei antrenamentului cu tematica ciclu	ului săptămânal			
Conexiunea exercițiilor (fiecare) cu tematica antrename	ntului			
Eficacitatea exercițiilor selectate				
Conexiunea între exerciții / progresie				
Exerciții, bazate pe situații reale de joc(RBL)			7	,
Intensitatea antrenamentului (mental, fitness).		O	,	
Utilitatea pentru jucători din punct de vedere a tematici	i			
Efortul corespunzător categoriei de vârstă		,		
Recomandări privind p	perfection r. ofesion	nală:		
Pozitiv		De	perfecțio	nat
1.	2.			
2.	2.			
3.	3.			
4.	4.			
-	-			

CLUS:	ANTRENOR:	MEC1:	DATA:		U 14/17	
	Part	tes de pregătire		Da	Nu	Cond
Incilizire specifi	ică(de fetbal).					
Incilizire integra	rii.					
încălsire specia	Iă.					
		Aspects tehnico-tectics(fax	de stac).			
Acțiuni zona ro	gia (de la portar, initiere pe jos).					
Mijlocas Contra	d.					
Funday Control.						
fundaș Latoral.						
Acțiuni zona ga	alba nă(control, posesie, pregătirea - ac	(junifor de atac contru, extremã).				
Contru.						
briromă.						
Acțiuni zone ve	erde (finalizaro repidă, posesio prolunț	p(4).				
Contru.						
Extremă.						
Generale grup/	/achipă/compactibilitato-ochipă scur	Giposiții de susținore).				
Intensitates(dir	n punct de vedere la actiunilor tactio	re).				
		Aspecta tahnico-tectica(faza	defensivé).			
Individual(1x1,	,plasamont,distanța).					
De grup(distant	(a, sincronisaro, compactibilitate, dubli	arca, principiul "Umbroi").				
Echipă(distanța	, sincronisaro, compactibilitate, orienta	are pe balon, echilibru tactic).				
		Aspecta tehnico-tectica(t	ranziția).			
Tranziția negat	ává					
Presing pentru	returnarea posesie.					
Presiune pe jue	sător pentru ocuparea posițiilor iniți	ale.				
Tranziția poziti	ivā		•			
Tranciție in face	a organizata a atacului.		_			
Contrastacul du	upă intorcoptaro ori doposodare.					
		Aspec				
Prduardprima	atingere).					
Paparo.						
Dud 1x1(stec).						
Intensitates ad	Çuniler (chnice.					
		apacts fundament	ala.			
Stilul de joc(pa	ac scurle,medii de10-15 m, joc 🛶	gat, c. matructiv).				
Sistemul de jo	e(1-4-5-5/1-4-2-5-1).					
		Antrenor/echipă, aspecte	generale.	•	•	
Aspect exterior	r,antronor/ochipă.				1	
Conduită, antro	onor/ochipă.				1	
4.126 (1.42)	yyantronor/cc				_	_



WORK WITH COACH EDUCATORS - MATCH MONITORING

Preliminary discussion with the candidate (goals, objectives, strategies, scheme, etc.)


Monitoring the candidate's conversation with the team before the match

Observation of the candidate during the match. (Preferably on the reserve bench)

Observing the candidate during the discussion with the team during the break

Monitoring the coach's discussion with the team after the match


Methodical recommendations
Planning to monitor the next
match



ANALIZA PROCESULUI DE ANTRENAMENT

Data:	Scopuri:			
Antrenor:				
Echipa:				
Numărul jucătorilor:				
Calitatea terenului:	Inventar:			
Ora desfășurării:				
Durata:				
REALIZAREA PRINCIPIILOR DE	BAZA A PROCESULI	UI DE	ANTRE	ENAMENT:
Organizarea procesului de antrenament		Da	Nu	Comentarii
Prezența conspectului				
Aspectul exterior al antrenorului				
Punctualitatea				
Siguranța organizării				
Corespunderea dimensiunilor terenului cu tematica anti	renamentului			
Crearea unui mediu sigur de învățare			•	
Motivează și încurajează				
Dezvoltă și perfecționează abilitățile jucătorului(
Tolerant la greșeli				
Dă timp pentru reflexie				
Feedback(reacția jucătorilor)				. 🔼
Desfășurarea procesului de antrenament				
Corespunderea temei antrenamentului cu tematica ciclu	ului săptămânal			
Conexiunea exercițiilor (fiecare) cu tematica antrename	ntului			
Eficacitatea exercițiilor selectate				
Conexiunea între exerciții / progresie				
Exerciții, bazate pe situații reale de joc(RBL)			7	,
Intensitatea antrenamentului (mental, fitness).	_	O	,	
Utilitatea pentru jucători din punct de vedere a tematici	i			
Efortul corespunzător categoriei de vârstă		,		
Recomandări privind p	perfection r. ofesion	nală:		
Pozitiv		De	perfecțio	nat
1.	2.			
2.	2.			
3.	3.			
4.	4.			
-	-			

CLUS:	ANTRENOR:	MEC1:	DATA:		U 14/17	
	Part	tes de pregătire		Da	Nu	Cond
Incilizire specifi	ică(de fetbal).					
Incilizire integra	rii.					
încălsire specia	Iă.					
		Aspects tehnico-tectics(fax	de stac).			
Acțiuni zona ro	gia (de la portar, initiere pe jos).					
Mijlocas Contra	l.					
Funday Control.						
fundaș Latoral.						
Acțiuni zona ga	alba nă(control, posesie, pregătirea - ac	(junifor de atac contru, extremã).				
Contru.						
briromă.						
Acțiuni zone ve	erde (finalizaro repidă, posesio prolunț	p(4).				
Contru.						
Extremă.						
Generale grup/	/achipă/compactibilitato-ochipă scur	Giposiții de susținore).				
Intensitates(dir	n punct de vedere la actiunilor tactic	re).				
		Aspecta tahnico-tectica(faza	defensivé).			
Individual(1x1,	,plasamont,distanța).					
De grup(distant	(a, sincronisaro, compactibilitate, dubli	arca, principiul "Umbroi").				
Echipă(distanța	, sincronisaro, compactibilitate, orienta	are pe balon, echilibru tactic).				
		Aspecta tehnico-tectica(t	ranziția).			
Tranziția negat	ává					
Presing pentru	returnarea posesie.					
Presiune pe jue	sător pentru ocuparea posițiilor iniți	ale.				
Tranziția poziti	ivā		•			
Tranciție in face	a organizata a atacului.		_			
Contrastacul du	upă intorcoptaro ori doposodare.					
		Aspec				
Prduardprima	atingere).					
Paparo.						
Dud 1x1(stec).						
Intensitates ad	Çuniler (chnice.					
		apacts fundament	ala.			
Stilul de joc(pa	ac scurle,medii de10-15 m, joc 🛶	gat, c. matructiv).				
Sistemul de jo	e(1-4-5-5/1-4-2-5-1).					
		Antrenor/echipă, aspecte	generale.	•	•	
Aspect exterior	r,antronor/ochipă.				1	
Conduită, antro	onor/ochipă.				1	
4.126 (1.42)	yyantronor/cc				_	_



Form № 1. Tutor's report on the activity performed

	Tutor's fu	Iname						
	Reporting	period	From_	/	/ 202	To	/	/ 202
			View	ed sessions	s (training s	essions)		
No	Date	Coach's full	name	License	Place		Training	session's topic
1.								
2.								
3.								
4.								
5.								
6.								
7.								
8. 9.								
10.								
11.								
12.						(C)		
13.								
14.								
15.							7	
16.								
17.								
18.			•					
19.								
20.								
21.								
22.								
23.			1 1					
24.		•						
25.								
26.								
27.								
28.								
29.								
30.								
31.								

	Seminars in micro-groups											
Nº	Date	Participants' full name	License	Place	Subject							
1.												
2.												
3.												
٥.												
4.												
٦.												
5												
٠												
6												
Ľ												

Conclusion: (all the objectives were fully achieved / the planned activities / the interaction between coaches and staff/ the interaction with the visited clubs / the occurred difficulties or problems / your suggestions on the further improvement of the coaching education)

UEFA A License Coaching Education Course Certification on Module No. 1

UEFA License type	Candidate's full name	
	Module period	Period of completion of tasks
	Club, team	
	Mentor's full name	

Nº	Task	Material	Yes	No	
,		(course support)	!		
1.	Self-scan questionnaire. Individually filled-in and from two other colleagues.	EMM LFC * pg.20			
2.	The beginning of the work on the portfolio	EMM LFC pg.16			
3.	Creation of personal learning goals	EMM LFC pg.21	\Box		
4.	Practical learning plan	EMM LFC pg.23			
5.	Choosing the team with which the learning practice will take place	EMM LFC pg.25	\Box		
6.	Choosing the player for the fulfilment of the task Player development.	EMM LFC pg.42			
,	Determination of the initial state (Testing, observations, conclusions)		!		
7.	Preparation of the fitness training sessions. Subject: In groups	EMM*			'S' N'
8.	Preparation of the tactical training sessions. Subject: Game of defense. In groups	EMM			
	Certification on module № 1	•	\Box		
			$oldsymbol{ol}}}}}}}}}}}}}}}}}}$		

M	Mentor's notes and recommendations						

MONITORING
1
MONITORINENTS
1

^{*}EMM - Educational and Methodical Materials

NEXT GENERATION OF THE COACH EDUCATORS

	2020	2021	2022	2023	2024
MEN	24	24	30	36	43
WOMEN	1	1	3	5	7
TOTAL	25	25	33	41	<u>50</u>

